

Venice AEIP conference – 13.11.2015

What's the Education and Solidarity Network?





HISTORY

 In 2009, the Education and Solidarity Network was founded by MGEN, in partnership with Education International (EI), the International Association of Mutual Benefit Societies (AIM) and with the support of the International Labour Organization (ILO)









 This international network aims at building bridges between health and education actors, in order to improve well-being of the education community around the world.



MEMBER ORGANIZATIONS

- Nowadays, the Education and Solidarity Network gathers more than 30 member organizations from the education and health sectors, on the 5 continents
- Coming from civil society and social economy, our member organizations share common values of democracy, solidarity, and non-profit.
- Examples: unions, mutual benefit societies, associations, cooperatives, universities...

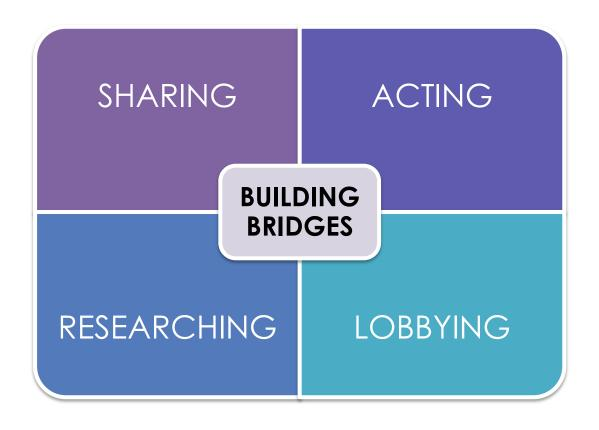


ACTIVITIES

- Members share and act on 3 major axis of work:
 - Healthy schools, to improve health at work of education workers and well-being at school of the whole education communities
 - 2. Social protection for all, through the promotion and development of mutualist model in the education sector
 - 3. A room for young people, finding new ways to include younger generations in our ageing organizations



METHOD



What's the « health at work » project?





CONTEXT

During World Congress on Health and Safety at Work in 2014,
 ILO Director-General Guy Ryder underlined the critical need for good data



"We live in the Information Age where policy-makers have access to data on most issues. But in relation to occupational safety and health we lack data to design and implement evidence-based policies and programmes. That's a failure – also of political will."



THE PROJECT

 An international inquiry on health at work for education professionals

 A project launched with our enthusiastic members from France, United States, Canada, Australia, and Mexico















METHODOLOGY


- 38 questions, based on famous questionnaires by WHO (Whoqol) and OECD
- Broad understanding of « health » WHO definition:
 Health is a state of complete physical, mental and social well-being and not merely the absence of disease or infirmity.
- Questionnaire available online and on paper
- Specificity: analysis in two parts
 - 1. Statistical descriptions: **% of satisfaction** concerning physical, mental, social and environmental well-being
 - 2. Crossing results to find **what factors are influencing** health and quality of life satisfaction




RESULTS

- +3000 answers around the world
- 1 global comparative report
- 7 country reports: France, Canada, United States, Australia, Colombia, El Salvador, Portugal







Some key results



En 2014-2015, le Réseau Education et Solidarité a mené une enquête sur les déterminants de la santé au travail des professionnels de l'éducation qui a touché plus de 3000 répondants dans le monde.

A ce jour, 5 pays ont fait l'objet d'une analyse statistique poussée

France 1346 réponses
Colombie 261 réponses
Australie 506 réponses
Etats-Unis 436 réponses
Canada 164 réponses

ACCÈS AUX SOINS

71% satisfaits

Le Canada et la Colombie sont les moins satisfaits: 43% pour la Colombie et 38% pour le Canada. les moins de 39 ans sont moins satisfaits (64%) que les plus de 50 ans (76%). **RELATION AVEC LES ÉLÈVES**

81%

En France et en Australie, ce facteur diminue les sentiments négatifs des répondants. SOUTIEN DE L'EMPLOYEUR

39

%

Ce facteur diminue les sentiments négatifs. Aux Etats-Unis cela diminue le nombre de jours d'arrêt maladie pris.

PROFIL-TYPE DES RÉPONDANTS

Une femme qui a entre 50 et 59 ans. Elle fait partie depuis plus de 20 ans du corps enseignant, elle en contrat à durée indéterminé à temps plein dans un collège ou un lycée. Sa classe contient entre 20 à 29 étudiants. Elle est satisfaite de sa qualité de vie, de sa santé, et de son équilibre entre vie professionnelle et personnelle. En revanche, elle est insatisfaite de sa carrière et des possibilités d'évolution.

Ce profil type reflète les résultats pour la France, l'Australie, les Etats-Unis et le Canada. En Colombie, les répondants sont plus jeunes (30-39 ans) et en CDD inférieur à un an AU CŒUR DU BIEN-ÊTRE DES PROFESSIONNELS DE L'ÉDUCATION

L'ÉQUILIBRE ENTRE VIE PERSONNELLE ET VIE PROFESSIONNELLE



45 %

LES PAYS LES MOINS SATISFAITS SONT LE CANADA AVEC **27%** DE SATISFAITS. ENSUITE VIENT LA FRANCE AVEC **41%** DE SATISFAITS.

L'équilibre entre la vie personnelle et professionnelle est le premier facteur pour augment la qualité de vie et la satisfaction santé, il diminique les sentiments négatifs tous pays confondus, c'est le deuxième facteur pour diminique les jours d'arrêt maine et les trouble musculosquelettiques et enfin le Séme facteur pour diminique les problèmes de voix. C'est le seul facteur qui apparait pour tous les pays pour augmenter la satisfaction santé.

RELATIONS

RELATIONS PERSONNELLES

77% satisfaits. Ce facteur améliore la satisfaction santé. En Australie et en France, cela augmente la qualité de vie.

RELATIONS AVEC L'ADMINISTRATION

51% satisfaits. En Colombie, de bonnes relations avec l'administration augmentent la qualité de vie des répondants. En Australie cela augmente leur satisfaction santé.

RELATIONS AVEC LES PARENTS D'ÉLÈVES

60 % satisfaits. Ce facteur améliore la satisfaction santé. En France cela diminue les risques de troubles musculo-squelettiques, en France et au Canada cela diminue les problèmes de voix.

RELATIONS AVEC LES COLLÈGUES

75 % satisfaits. Ce facteur diminue les sentiments négatifs seulement en France.

ENVIRONNEMENT

L'ÉQUIPEMENT SUR LE LIEU DE TRAVAIL

55 % satisfaits. Le Canada est le pays le moins satisfait avec 43%. Aux Etats-Unis cela diminue les troubles musculo-squelettiques.

L'ENVIRONNEMENT GÉNÉRAL DU BĂTIMENT

58 % satisfaits. Le Canada est le pays le moins satisfait avec 37%.

SÉCURITÉ AUTOUR DE L'ÉTABLISSEMENT

79 % satisfaits. Les pays les moins satisfaits sont la Colombie avec 47% et les Etats-Unis avec 67% qui se sentent en sécurité.

SOUTIEN

SOUTIEN DU SYNDICAT

60 % satisfaits. Il faut aussi noter 21% de non-syndiqué. En France, le soutien du syndicat augmente la qualité de vie.

SOUTIEN DE L'ASSURANCE SANTÉ

52% satisfaits. Ce facteur augmente la satisfaction de la santé (surtout en Australie et Colombie). Lorsqu'on n'est pas assuré cela augmente les sentiments négatifs (en France) et diminue la qualité de vie (en Australie).

SOUTIEN DES COLLÈGUES

68 % satisfaits. Ce facteur augmente la satisfaction santé. En France ça augmente la qualité de vie.

PROFESSION

LE SALAIRE

46 % satisfaits. En France et en Colombie, ce facteur augmente la satisfaction santé. Au Canada ce facteur diminue les sentiments négatifs affectant le travail

CARRIÈRE ET POSSIBILITÉS D'ÉVOLUTION

33 % satisfaits. La France est en première position avec 60% d'insatisfaits, suivie du Canada avec 49%. En Australie, le fait d'être satisfait de sa carrière diminue le nombre de jours d'arrêt maladie pris.



SATISFACTION

- Education workers are mainly satisfied with their health and quality of life
 - USA and Australia are more satisfied than France and Canada
- Young people are less satisfied than old people about their access to healthcare
- Education workers are very satisfied with their relationships with students (81% satisfied) and with colleagues (75%).
 - This improves their satisfaction with health, and diminishes their negative feelings.
- Nevertheless, they are less satisfied with their relationships with the parents (60% satisfied) and the administration (51%)
- Concerning the employer support, only 39% are satisfied. This
 has an impact on negative feelings.



FACTORS

- The most determinant factor on health and quality of life is the balance between personal and professional life
- This factor diminishes negative feelings affecting the capacity of work in ALL the countries
- The thing is: satisfaction with balance between personal and professional life is rather low in all countries
 - The worse being Canada, with only 27% satisfied
 - In France,42% are satisfied



FACTORS

- Other factors determining satisfaction with health and quality of life are, in order of importance:
 - Money (only 46% are satisfied with their wage)
 - Relationships with colleagues and students
 - Access to healthcare
- The main factors that can diminish negative feelings affecting capacity of work are
 - Balance between personal and professional life
 - Relationships with colleagues and students
 - Support of the employer and good relationship with the administration
 - Support of the union

To conclude...






LET'S CONTINUE!

- For the following months... years...
 - More ambitious, more answers, more countries, more young people...
 - Special focus on mental health
 - Use this work for lobbying and concrete programs

The Education and Solidarity Network is open, anyone interested can join!



CONTACT



www.educationsolidarite.org/en

Thierry WEISHAUPT tweishaupt@mgen.fr

Danaë DESPLANQUES <u>ddesplanques@mgen.fr</u>

Follow us on Facebook!

Promoting health and wellbeing for the education community